

# EEsAA landing page – Nextcloud Beschreibung

## Landing Page

Für das EU Projekt EEsAA wurde eine Serviceseite vom Projektpartner build! Gründerzentrum Kärnten GmbH erstellt.

Diese Seite beinhaltet eine kurze Beschreibung dieses Service in den Sprachen Deutsch, Italienisch und Englisch. Die Beschreibung des EU Projektes befindet sich auf der build! Homepage unter <https://www.build.or.at/kooperationsprojekte/>.

Die EEsAA Service Seite ist unter <https://eesaa-services.eu/wordpress> erreichbar.  
Das EEsAA Cloud Service ist unter <https://eesaa-services.eu/nextcloud> erreichbar.



Folgende Benutzer wurden im System eingerichtet (siehe Abbildung 1). Weitere Projektuser können jederzeit im Rahmen des Projektes eingerichtet werden.

Name	Organisation	E-Mail
Robert Gfrerer	build!	<a href="mailto:Robert.Gfrerer@build.or.at">Robert.Gfrerer@build.or.at</a>
Kathrin Niederbichler	build!	<a href="mailto:Kathrin.Niederbichler@build.or.at">Kathrin.Niederbichler@build.or.at</a>
Sonja Veratschnig	FLC/Land Kärnten	<a href="mailto:sonja.veratschnig@ktn.gv.at">sonja.veratschnig@ktn.gv.at</a>
Claudia Baracchini	Friuli Innovazione	<a href="mailto:claudia.baracchini@friulinnovazione.it">claudia.baracchini@friulinnovazione.it</a>
Fabiana Mei	t2i – trasferimento tecnologico e innovazione	<a href="mailto:fabiana.mei@t2i.it">fabiana.mei@t2i.it</a>
Martin Krch	Lakeside Park	<a href="mailto:krch@lakeside-scitec.com">krch@lakeside-scitec.com</a>
Kopeinig Jürgen	KWF	<a href="mailto:kopeinig@kwf.at">kopeinig@kwf.at</a>
Elke Beneke	KWF - Unterstützung	<a href="mailto:e.beneke@eb-projektmanagement.at">e.beneke@eb-projektmanagement.at</a>

ABBILDUNG 1: USERTABELLE IM EESAA PROJEKT

## Tutorial – Getting Started

Der Einstieg auf die EEsAA Serviceseite erfolgt über:  
<https://eesaa-services.eu/wordpress>

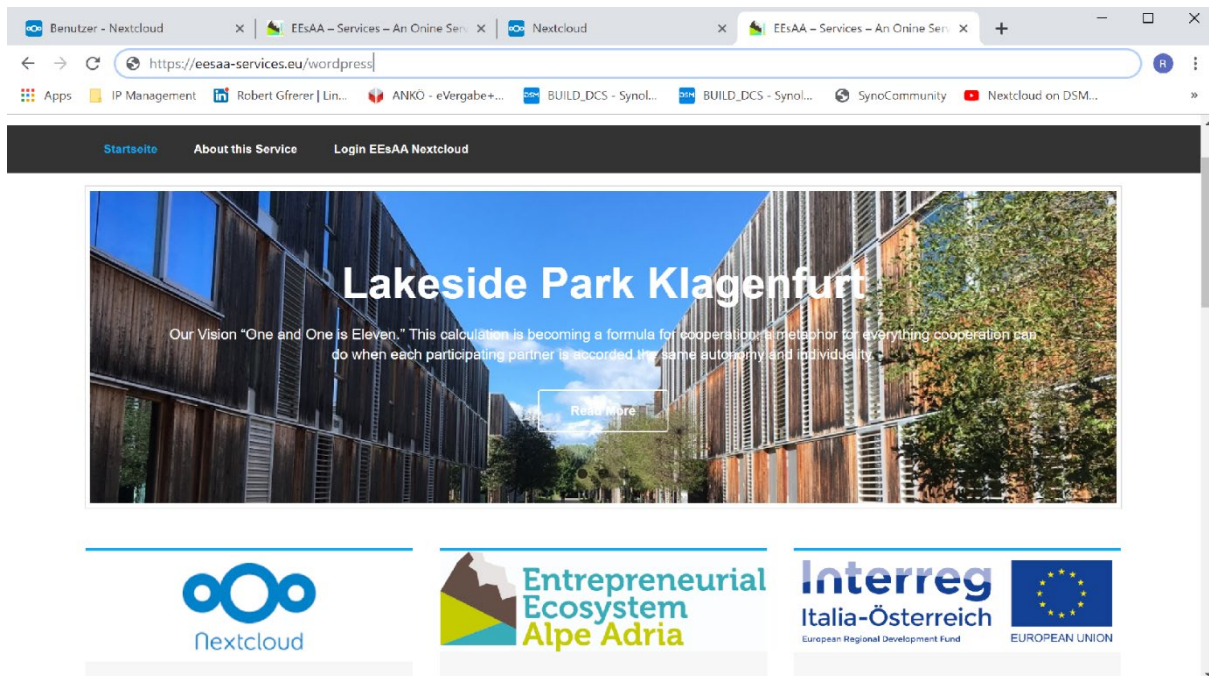


ABBILDUNG 2: ANSICHT DER EESAA SERVICES SEITE IN GOOGL CHROME™

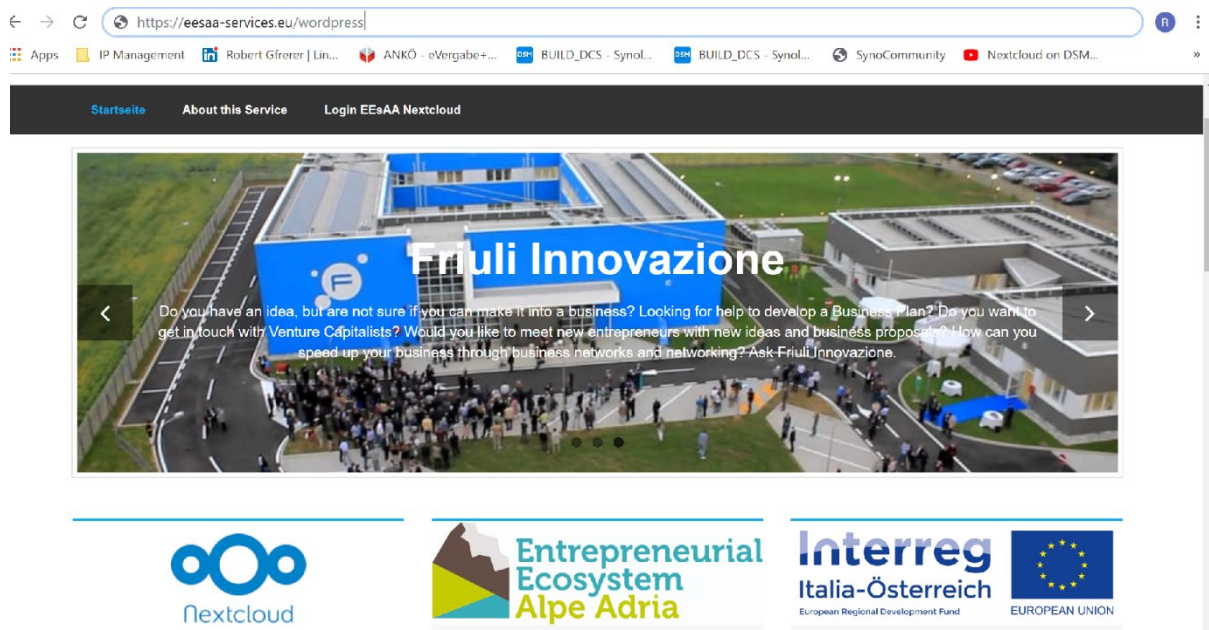


ABBILDUNG 3: WEITERE ANSICHT DER EESAA SERVICES SEITE IN GOOGLE CHROME <sup>TM</sup>

## Login – EesAA Nextcloud

Der direkte Einstieg in das Portal erfolgt über das Menü „Login EEsAA Nextcloud“ in der oberen Menüleiste:




ABBILDUNG 4: LOGIN BEI EESAA NEXTCLOUD UNTER: [HTTPS://EESAA-SERVICES.EU/NEXTCLOUD](https://eesaa-services.eu/nextcloud)

Nach dem Link erscheint folgende Oberfläche:

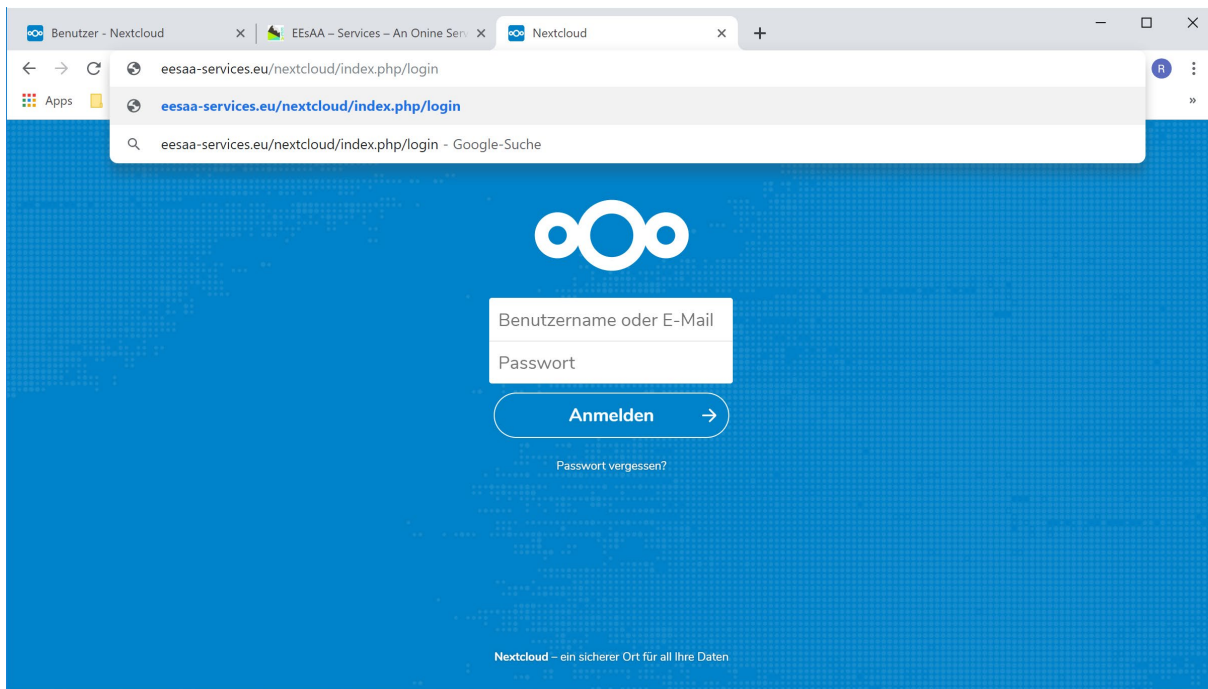


ABBILDUNG 5: OBERFLÄCHE BEI LOGIN

## Einrichtung von APPs über mobile Endgeräte

Download für IOS:





ABBILDUNG 6: FÜR APPLE ENDGERÄTE FINDET MAN IM APP STORE EINE KOSTENLOSE NEXTCLOUD APP FÜR IPHONE UND IPAD.



## Download für Android:



**ABBILDUNG 7: FÜR ANDROID ENDGERÄTE FINDET MAN IM GOOGLE PLAYSTORE KOSTENLOSE APPS FÜR MOBILETELEFONE UND TABLETS.**



Nach der Eingabe von Benutzernamen und Passwort findet man folgende Oberfläche vor:

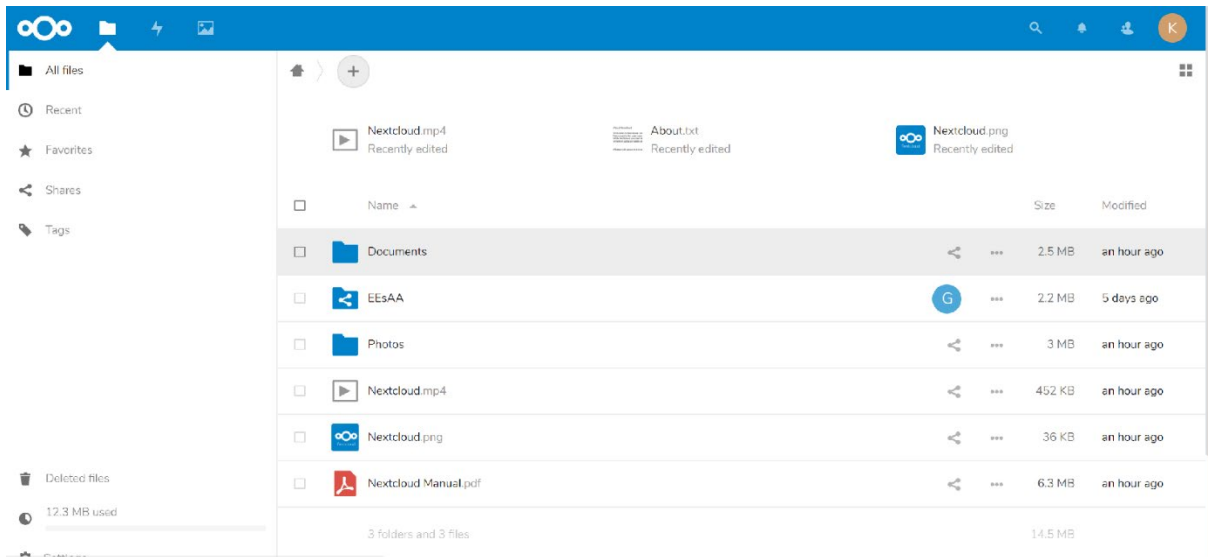


ABBILDUNG 8: ANSICHT DER OBERFLÄCHE NACH ERFOLGREICHEM LOGIN

## Angelegte Benutzer:

	Benutzername	Anzeigenname	Passwort	E-Mail	Gruppen	Gruppenadministrator für	Kontingent	
<b>+ Neuer Benutzer</b>								
<b>+ Gruppe hinzufügen</b>								
<b>Jeder</b>								
<b>Administratoren</b>								
<b>Gruppen</b>								
<b>Beirat</b>								
<b>EEsAA</b>								
<b>Gutachter</b>								
<b>build</b>								
	C	baracchini	Claudia Baracchini	Neues Passwort	claudia.baracchini...	EEsAA	Benutzer als Administ	10 GB
	E	beneke	Elke Beneke	Neues Passwort	e.beneke@eb-proje...	EEsAA	Benutzer als Administ	10 GB
	H	brueckler	Helmut Brückler	Neues Passwort	helmut.brueckler@...	build EEsAA	build	Unbegrenzt
	J	kopeinig	Jürgen Kopeinig	Neues Passwort	kopeinig@kwf.at	EEsAA	Benutzer als Administ	10 GB
	M	krch	Martin Krch	Neues Passwort	krch@lakeside-scit...	EEsAA	Benutzer als Administ	10 GB
	F	mei	Fabbiana Mei	Neues Passwort	fabiana.mei@t2i.it	EEsAA	Benutzer als Administ	10 GB
	K	niederbichler	Kathrin Niederbichler	Neues Passwort	kathrin.niederbichle...	build EEsAA	Benutzer als Administ	Unbegrenzt
	S	veratschnig	Sonja Veratschnig	Neues Passwort	sonja.veratschnig@...	EEsAA	Benutzer als Administ	5 GB

ABBILDUNG 9: ANSICHT DER USER DER EESAA PROJEKTGRUPPE